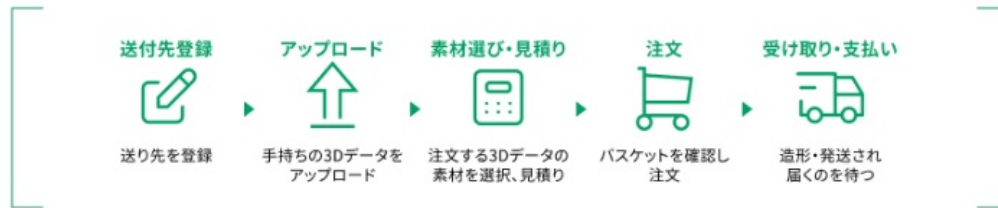


法人受発注サービス版 初めての登録～発注方法（チュートリアル）

法人 サービスTOP



3Dデータアップロード後、マイ3Dデータ一覧で、素材を選択すると造形価格・納期のお見積りが可能です。
マイ3Dデータ一覧から、造形したい3Dデータを選び、Basketに入れると、造形のご注文が可能です。

[3Dデータアップロード](#)
[法人 会員 パスワード変更](#)
[マイ3Dデータ一覧](#)
[Basket](#)
[法人 会員 アカウント設定](#)
[注文履歴 一覧](#)
[会員情報 詳細](#)

※会員情報 詳細 にて帳票送付先住所（各種帳票の宛名になります）・配送先住所 をご登録ください。
会員情報 詳細 が未登録の場合、Basketに入れる事は出来ません。（ご注文できません。）

DMM.make 3DPRINT 法人受発注サービス版 を初めてご利用いただく方向けのチュートリアルになります。

法人のご登録～3Dデータアップロード、お見積書の発行、ご発注までの流れをご説明させていただきます。

1 法人アカウントを登録しましょう。

DMM.make 3D PRINT 法人受発注サービス

法人 サービス TOP

新規会員登録

ログイン

法人 会員 本登録

会員登録

メール確認

送付先登録

アップロード

素材選び・見積り

注文

受け取り・支払い

会員情報を登録

届いた情報でログイン

送り先を登録

手持ちの3Dデータをアップロード

注文する3Dデータの素材を選択・見積り

バスケットを確認し注文

造形・発送され届くのを待つ

お持ちの3Dデータをアップロードするだけで、お見積りから発注までの全ての手続きがウェブ上で完結します。見積書、発注書、納品書、請求書をダウンロードすることもできます。

なお、サービスのご利用には法人アカウントの登録が必要となります。必要事項を入力の上、送信ボタンを押してください。

法人番号 (必須)

法人番号が不明の場合はこちらの [国税庁サイト](#) にてご確認ください。

登録番号

登録番号が不明の場合はこちらの [国税庁サイト](#) にてご確認ください。

人格区分

氏名又は名称

日本語(カナ)

本店又は主たる事務所の所在地(法人)

法人格 (必須)

☐ 前

☐ 後者

☐ 無し

法人名 (必須)

必須項目を記入していきましょう。
メールアドレスに間違いが無いようご確認ください。

法人会員 本登録
<https://biz.make.dmm.com/auth/register/>

2 / 25

2 法人アカウントを登録しましょう。

DMM 3Dプリント メールマガジンは、DMM 3Dプリントの素材追加・キャンペーン情報などをご案内するメールマガジンです。
ご登録されたメールアドレス宛に、合同会社DMM.comよりお送りいたします。

購読を希望されない場合は「DMM 3Dプリント メールマガジンを受信する」のチェックを外してください。

DMM 3Dプリント メールマガジンを受信する☒

ご登録いただきます個人情報は、別途定める「個人情報保護に関して」に従って取り扱います。記載事項以外の目的に使用されることはありません。

「DMM.make 3DPRINT 法人受発注サービス 利用規約」・「DMM.make3Dプリントサービス利用約款」をお読みになり、すべての内容に同意のうえ、ご登録ください。

同意する (必須) ☒

送信

必須項目を記入しましたら「同意する（必須）」にチェックを入れて
「送信」をクリックしましょう。

規約と約款に同意の上でご登録ください。

規約・約款は画面の「DMM.make 3DPRINT 法人受発注サービス 利用規約」・「DMM.make3Dプリントサービス利用約款」をクリックするとPDFをダウンロードできます。

3 法人アカウントご利用登録のお申込み承りメールを確認しましょう

株式会社 初めて はじめて たろう 様

DMM.make 3Dプリント 法人アカウントのご登録をお申込みいただきありがとうございます。

ご入力いただいたお客様情報の内容を確認し、
通常3営業日以内に、eメールにて登録可否のご連絡をいたします。

なお、お客様情報について追加の確認が必要になる場合には、
別途、ご連絡をさせていただきます。

ご不明点がございましたら、
DMM 3Dプリント プリンティングセンター
info@make.dmm.com
にお問い合わせください。

注:このメールアドレスは通知専用です。
このメールに返信されても、返信内容の確認およびご返答ができません。
このメールには返信しないようお願いいたします。

ご登録時のメールアドレスに間違いがない場合は法人アカウントご利用登録承りのメールが届きます。
ご入力いただいたお客様情報の内容を確認し、通常3営業日以内にメールにて登録可否のご連絡をさせていただきます。

審査の結果、ご利用いただけない場合もございます。

4 メールからログインID、パスワードを確認しましょう。

株式会社 初めて はじめて たろう 様

DMM.make 3Dプリント 法人アカウントへようこそ！

ご登録いただいた情報の確認が完了し、
DMM.make 3Dプリント 法人アカウントの登録が完了しました。

まず、<https://biz.make.dmm.com/auth/login/> から
DMM.make 3Dプリント 法人アカウントにログインしましょう。

ログインID： ■ ■ ■ ■ ■
パスワード： ■ ■ ■ ■ ■

注意：アカウントの情報を守るため、このログインID・パスワードは、
他の人と共有しないでください。

ご不明点がございましたら、
DMM 3Dプリント プリンティングセンター
info@make.dmm.com
にお問い合わせください。

DMM.make 3Dプリント 法人アカウントを引き続きよろしくお願いいたします。

注：このメールアドレスは通知専用です。
このメールに返信されても、返信内容の確認およびご返答ができません。
このメールには返信しないようお願いいたします。

メール「DMM.make 3Dプリント 法人アカウントへようこそ」
にログインID、パスワードが届きますので確認しましょう。

5



法人 サービス TOP

[新規会員登録](#)

法人 会員 ログイン

メールアドレス

パスワード

ご登録いただきます個人情報は、
別途定める「**個人情報保護に関して**」に従って取り扱います。
記載事項以外の目的に使用されることはございません。

「DMM.make 3DPRINT 法人受発注サービス 利用規約」・
「DMM.make3Dプリントサービス利用約款」をお読みになり、
すべての内容に同意のうえ、ログインください。

☐ ログインしたままにする

ロゲイン

[パスワードを忘れた方はこちら](#)

ご登録いただいた情報の確認が完了し、DMM.make 3Dプリント 法人アカウントの登録が完了しましたら
ご登録いただいたメールアドレスにログインID、パスワードが届きますので
<https://biz.make.dmm.com/auth/login/>からログインしましょう。

注意：アカウントの情報を守るため、このログインID・パスワードは、他の人と共有しないでください。

6 会員情報を登録しましょう。

DMM.make 3D PRINT 法人受発注サービス

法人 サービス TOP 3Dデータ アップロード マイ3Dデータ 一覧 注文履歴 一覧 バasket ログアウト

株式会社 初めはじめてたろう 様

法人 サービスTOP

送付先登録

アップロード

素材選び・見積り

注文

受け取り・支払い

送り先を登録 手持ちの3Dデータをアップロード 注文する3Dデータの素材を選択、見積り Basketを確認し注文 造形・発送され届くのを待つ

3Dデータアップロード後、マイ3Dデータ 一覧で、素材を選択すると造形価格・納期のお見積りが可能です。
マイ3Dデータ 一覧から、造形したい3Dデータを選び、Basketに入れると、造形のご注文が可能です。

各種キャンペーンをはじめとした割引に関しましては、
法人受発注サービスでは割引の自動適用がされませんので、
弊社担当者もしくはお問い合わせフォームよりご相談ください。

お問い合わせフォーム： <https://make.dmm.com/print/inquiry/corp/>

3Dデータアップロード
アップロード前に 同意書 に
同意いただく必要があります

法人 会員 パスワード変更

マイ3Dデータ 一覧

法人 会員 アカウント設定

Basket

注文履歴 一覧

未登録 会員情報 詳細

※会員情報 詳細 にて領票送付先住所 (各種領票の宛名になります)・配送先住所 を登録ください。
会員情報 詳細 が未登録の場合、Basketに入れる事は出来ません。(ご注文できません。)

法人サービスTOP画面より「会員情報 詳細」をクリックしましょう。

DMM.make 3DPRINT 法人受発注サービス

法人 サービス TOP 3Dデータ アップロード マイ3Dデータ 一覧 注文履歴 一覧 バスケット ログアウト

株式会社 初めてはじめてたろう 様

建物名・部屋番号等

電話番号 (必須)

FAX番号

配送先住所

法人種別位置 (必須)

前

法人種別

株式会社

法人名 (必須)

初めて

法人名 (かな) (必須)

はじめて

支社名

部署名1

部署名2

担当者 姓 (必須)

はじめて

商品の配送先住所などの詳細情報を記入しましょう。

情報に間違いがないか確認の上、画面下部の「保存」をクリックしましょう。

8 同意書にチェックを入れましょう。

DMM.make 3D PRINT 法人受発注サービス 法人 サービス TOP 3Dデータ アップロード マイ3Dデータ 一覧 注文履歴 一覧 バasket ログアウト

株式会社 初めて はじめて たらう 様

会員情報を保存しました

法人 サービスTOP

送付先登録
送り先を登録

アップロード
手持ちの3Dデータを
アップロード

素材選び・見積り
注文する3Dデータの
素材を選択、見積り

注文
Basketを確認し
注文

受け取り・支払い
造形・発送され
届くのを待つ

3Dデータアップロード後、マイ3Dデータ 一覧で、素材を選択すると造形価格・納期のお見積りが可能です。
マイ3Dデータ 一覧から、造形したい3Dデータを選び、Basketに入れると、造形のご注文が可能です。

各種キャンペーンをはじめとした割引に関しましては、
法人受発注サービスでは割引の自動適用がされませんので、
弊社担当者もしくはお問い合わせフォームよりご相談ください。

お問い合わせフォーム: <https://make.dmm.com/print/inquiry/corp/>

3Dデータアップロード
アップロード前に 同意書 に
同意いただく必要があります

法人 会員 パスワード変更

マイ3Dデータ 一覧

Basket

注文履歴 一覧

法人 会員 アカウント設定

会員情報 詳細

法人サービスTOP画面より「3Dデータアップロード」の下より「同意書」をクリックしましょう。
同意書のチェックがまだの場合は「3Dデータアップロード」をクリックしても「同意書」画面に移動します。

株式会社 初めてはじめてたろう様

同意書

Confidential

DMM.make 3Dプリント関連サービスご利用者様

合同会社DMM.comの提供するサービス「DMM.make 3Dプリントサービス」及び「3Dスキャンサービス」以下「本サービス」といいます。利用を希望するに場合、**【別掲DMM.make 3Dプリントサービス利用約款**（2016年10月19日制定、2016年11月13日改定）の全文に同意します。本同意書に必要事項を記入ください。なお、本同意書は、当社の利用者に対し本同意書の内容について承諾する旨の通知（電子メールを含みます。）を発信した時点で有効に成立するものとします。本同意書の成立後は、両者間で別途定めた方法（書面、電子メール、受発注システム等を含む）により、受発注が行われるものとします。

法人名

株式会社 初めて

支社名

担当者 姓

はじめて

担当者 名

たろう

提出日 2023年09月04日

当社は、【別紙】DMM.make3Dプリントサービス利用約款(2016年10月19日制定、2020年11月13日改定版)の全てに同意の上、本サービスを利用するにあたり、本同意書を提出します。

提出者概要

画面「【別紙】DMM.make3Dプリントサービス利用約款」よりPDFをダウンロードしご確認ください。
同意書の内容についてご確認いただいた後に画面下部の「同意する」にチェックを入れて「送信」をクリックしましょう。

10 3Dデータを準備しましょう

DMM.make 3D PRINT 法人受発注サービス

法人 サービス TOP 3Dデータ アップロード マイ3Dデータ 一覧 注文履歴 一覧 バスケット ログアウト

株式会社 初めて はじめてたろう 様

同意書に同意しました

法人 サービスTOP

送付先登録
送り先を登録

アップロード
手持ちの3Dデータを
アップロード

素材選び・見積り
注文する3Dデータの
素材を選択、見積り

注文
バスケットを確認し、
注文

受け取り・支払い
造形・発送され
届くの待つ

3Dデータアップロード後、マイ3Dデータ 一覧で、素材を選択すると造形価格・納期のお見積りが可能です。
マイ3Dデータ 一覧から、造形したい3Dデータを選び、バスケットに入れると、造形のご注文が可能です。

各種キャンペーンをはじめとした割引に関しましては、
法人受発注サービスでは割引の自動適用がされませんので、
弊社担当者もしくはお問い合わせフォームよりご相談ください。

お問い合わせフォーム： <https://make.dmm.com/print/inquiry/corp/>

3Dデータアップロード

マイ3Dデータ 一覧

バスケット

注文履歴 一覧

法人 会員 パスワード変更

法人 会員 アカウント設定

会員情報 詳細

※会員情報 詳細 にて帳票送付先住所 (各種帳票の宛名になります)・配送先住所 を登録ください。

造形予定の3Dデータを準備しましょう。

対応ファイル形式や素材、数量をご確認ください。

アップロードいただく3Dデータがルールに収まっているかどうかをご確認ください。

準備が出来ましたら「3Dデータアップロード」をクリックしましょう。

3Dデータ(モデリング)のルール - DMM.make 3Dプリント
<https://make.dmm.com/print/datarules/>

選べる素材一覧 - DMM.make 3Dプリント
<https://make.dmm.com/print/material/>

11 3Dデータをアップロードしましょう。

3Dデータの準備

↑

アップロード

↑

素材選び・見積り

↑

注文

↑

受け取り・支払い

手持ちの3Dデータを準備

3Dデータをアップロード

注文する3Dデータの素材を選択、見積り

バスケットを確認し注文

造形・発送され届くのを待つ

☁ 3Dモデルをアップロードして見積もり

解析が完了した3Dモデルデータは、マイ3Dデーター一覧に、自動でアップロード登録されます。
解析結果が出るまでに5分ほどかかりますのでページを閉じずにお待ちください。

※アップロード前にご確認ください! 3Dデータのルール

ここに3Dモデルをドラッグ
または
ファイルを選択

対応ファイル:STL、3DS、IGES、STEP形式
データ容量:1ファイル100MBまで
1度に複数のファイルをアップロード可

! アップロードの前に確認! よくあるNG理由

- ✕ 3Dプリント用のデータ（ソリッドモデル）になっていない
3Dプリント向けのフリーソフトでモデルを事前にご確認ください。
▶ [MiniMagicsのダウンロードはこちら](#)
- ✕ サイズ・寸法がおかしい
3Dプリント向きでないソフトで作成した場合、寸法が違ってしまっている場合があります。
3Dプリント向けのフリーソフトで、実際に3Dプリントしたいサイズ・寸法になっているかご確認ください。
▶ [MiniMagicsのダウンロードはこちら](#)
- ✕ 薄すぎるところがある
素材によって、成形可能な厚み・寸法が異なるため、[素材一覧](#)からデザインガイドラインをご確認ください。
データチェックがOKであっても、素材によっては成形不可能と判断され、注文時に選択できない場合があります。
- ✕ 表面積が大きいものは染色が難しい
表面積が大きい形状の場合、染色に色むらが出てしまうため、推奨しません。
- ✕ テクスチャー（カラー）の位置がずれている
フルカラーの場合、ソフトの相性でモデルとカラーの位置がずれる場合がありますため、MiniMagicsでご確認後、アップロードをお願いします。
▶ [MiniMagicsのダウンロードはこちら](#)

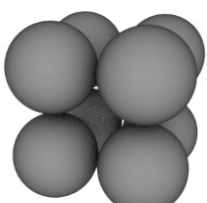
3Dデータをドラッグ&ドロップで画面内の指定の枠に持っていくとアップロードできます。
複数ファイルを選択してドラッグ&ドロップすることでまとめてアップロード可能です。

12 3Dデータをアップロードしましょう。

ここに3Dモデルをドラッグ
または
ファイルを選択

対応ファイル: STL、3DS、IGES、STEP形式
データ容量: 1ファイル100MBまで
1度に複数のファイルをアップロード可

アップロードしたファイル一覧



4_Sphere.stl

外形寸法		体積
X	61 mm	113069.6094 mm ³
Y	61 mm	シェル数
Z	61 mm	8

アップロードの前に確認！よくあるNG理由

3Dデータをアップロードするとデータの解析が始まります。
データの解析が終わると画面のように結果が表れます。
解析が終わらないうちはこの商品の発注登録は出来ません。

13 マイ3Dデータ一覧からアップロードしたデータ一覧を確認しましょう。

DMM.make 3DPRINT 法人受発注サービス

法人 サービス TOP 3Dデータ アップロード **マイ3Dデータ一覧** 注文履歴 一覧 バasket ログアウト

株式会社 初めて はじめて たろう 様

3Dデータの準備

アップロード

素材選び・見積り

注文

受け取り・支払い

手持ちの3Dデータを準備

3Dデータをアップロード

注文する3Dデータの素材を選択、見積り

バスケットを確認し注文

造形・発送され届くのを待つ

[3Dモデルをアップロードして見積もり](#)

解析が完了した3Dモデルデータは、マイ3Dデータ一覧に、自動でアップロード登録されます。
解析結果が出るまでに5分ほどかかりますのでページを閉じずにお待ちください。

※アップロード前にご確認ください ▶ [3Dデータのルール](#)

ここに3Dモデルをドラッグ
または
ファイルを選択

対応ファイル:STL、3DS、IGES、STEP形式
データ容量:1ファイル100MBまで
1度に複数のファイルをアップロード可

画面上部の「マイ3Dデータ一覧」をクリックします。

14 3Dモデル一覧より造形したいモデルを選択しましょう。

DMM.make 3D PRINT 法人受発注サービス

法人 サービス TOP 3Dデータ アップロード マイ3Dデータ 一覧 注文履歴 一覧 バスケット ログアウト

株式会社 初めて はじめて たらう 様

3Dモデル一覧

検索オプション ▼

メイン画像	商品ID	商品名 (ファイル名)	商品解析ステータス	商品アップロード日時	商品更新日時	体積 (MM ³)	X (MM)	Y (MM)	Z (MM)
	1577593	逆ねじ.stl	チェックOK	2023-09-4 10:51:28	2023-09-4 10:53:22	617.4069 mm ³	14.06 mm	14.06 mm	10.0 mm

1 件中 1 件目 から 1 件目 を表示中

1ページあたりの表示数: 15 30 60 120

< 1 >

造形したいモデルの商品IDをクリックします。

15 素材と数量を入力してバスケットに商品を入れましょう。

10.0 mm

素材を選択する 選べる素材・種類について

PA12Wホワイト | MJF

色

PA12Wホワイト | MJF

価格 (税抜)

1,579 円

数量

1

商品価格 (税抜)

1,579 円

送料 (税抜)

0 円

小計 (税抜)

1,579 円

DMM.makeのガイドラインに沿わないデータを造形する場合、当該箇所が破損する可能性があります。ガイドラインに沿わず、当該箇所が破損前提で造形してもよろしい場合は、「了承する」にチェックをしてください。

☐ 了承する

※破損了承する商品と了承しない商品が、同一の商品IDの場合、バスケットに入れた際、どちらも破損を了承したことになります。

バスケットに入れる

即納サービスに関する注意事項

- 注文時は必ず即納サービス対象の素材のみで注文をお願いします。
- 通常の既製素材と即納サービス素材を混同しての注文はキャンセルとさせていただきます。
- 受付対象曜日及び時刻：毎週月・火・水・木曜日の15時までの注文については、当日を注文日とします。
- 3Dデータが造形可能なデータであることが受付条件となります。
- 月～水曜日15時以降の注文については、翌日を注文日とします。
- 木曜日15時以降の注文は、翌週月曜日を注文日とします。
- 造形不良が発生した場合、即納できない可能性があります。その際は、当社よりご連絡させていただきます。
- なにかご不明な点や質問がございましたら、お気軽にお問い合わせください。

寸法に間違いがないか確認し、

素材を選択し数量を入力して「バスケットに入れる」をクリックしましょう。


再現性が落ちたり、破損しても問題ない場合は「了承する」にチェックを入れて「バスケットに入れる」をクリックしましょう。

「了承する」にチェックを入れた商品は造形ルールに満たなくても造形可能です。

※案件すべての商品が了承されたことになります。

16 / 25

16 バasket画面に移動しましょう。



「バスケットで商品を確認する」をクリックする、
左記の画像と違う画面上部の「バスケット」をクリックしましょう。

17

DMM.make 3D PRINT 法人受発注サービス

[法人 サービス TOP](#)

3Dデータ アップロード

マイ3Dデータ一覧

注文履歴 一覧

バスケット

[ログアウト](#)株式会社 初めてはじめてたろう 様

PA12Wホワイト | MJF

単価 (税抜): 1,579円

商品価格 (税込)	1,737円
送料 (税込)	0円
<hr/>	
小計 (税込)	1,737円

帳票発行手数料 (税込)	550円
合計価格 (税込)	2,287円
内消費税	207円
合計価格 (税込)	2,287円

帳票送付先住所 確認
配送先住所 確認

窓 ☒ 有り ☐ 無し
価格 ☒ 表示 ☐ 非表示
[お見積書ダウンロード](#)

即納サービスに関する注意事項

- ※ 注文時は必ず納期カレンダー対象の素材のみで注文をお願いします。
- ※ 通常納期標準日及び特約サービス基準を同じくして注文はキャンセルとさせていただきます。
- ※ 受付対応時間：受付時間：毎週月・火・木・曜日の15時までは、当日を注文日とします。
- ※ 3Dデータが造形可能なデータであることが受付条件となります。
- ※ 月・水曜日15時以降の注文については、翌日を注文日とします。
- ※ 木曜日15時以降の注文は、翌週月曜日を注文日とします。
- ※ 造形不良が発生した場合、納期できない可能性があります。その際は、当社よりご連絡させていただきます。
- ※ 内容に不明な点や質問がありましたら、お気軽にお問い合わせください。

購入手続きに進む

ダウンロードの前に帳票送付先や配送先を確認できます。

郵送用の窓の有無し、お見積り価格の表示非表示もここで選択できます。

18

DMM.make 3D PRINT 法人受発注サービス

法人 サービス TOP

3Dデータ アップロード

マイ3Dデータ 一覧

注文履歴 一覧

バスケット

ログアウト

株式会社 初めてはじめてたろう 様

PA12Wホワイト | MJF

単価 (税抜): 1,579円

商品価格 (税込)

1,737円

送料 (税込)

0円

小計 (税込)

1,737円

領票発行手数料 (税込)

550円

合計価格 (税込)

2,287円

内消費税

207円

合計価格 (税込)

2,287円

領票送付先住所 確認

配送先住所 確認

窓 ☒ 有り ☐ 無し

価格 ☒ 表示 ☐ 非表示

お見積書ダウンロード

即納サービスに関する注意事項

注文時は必ず即納サービス対象の素材のみで注文をお願いします。

通常納期素材と即納サービス素材を混同しての注文はキャンセルとさせていただきます。

受付対象曜日及び時刻: 毎週月・火・水・木曜日の15時までの注文については、当日を注文日とします。

3Dデータが造形可能なデータであることが受付条件となります。

月～水曜日15時以降の注文については、翌日を注文日とします。

木曜日15時以降の注文は、翌週月曜日を注文日とします。

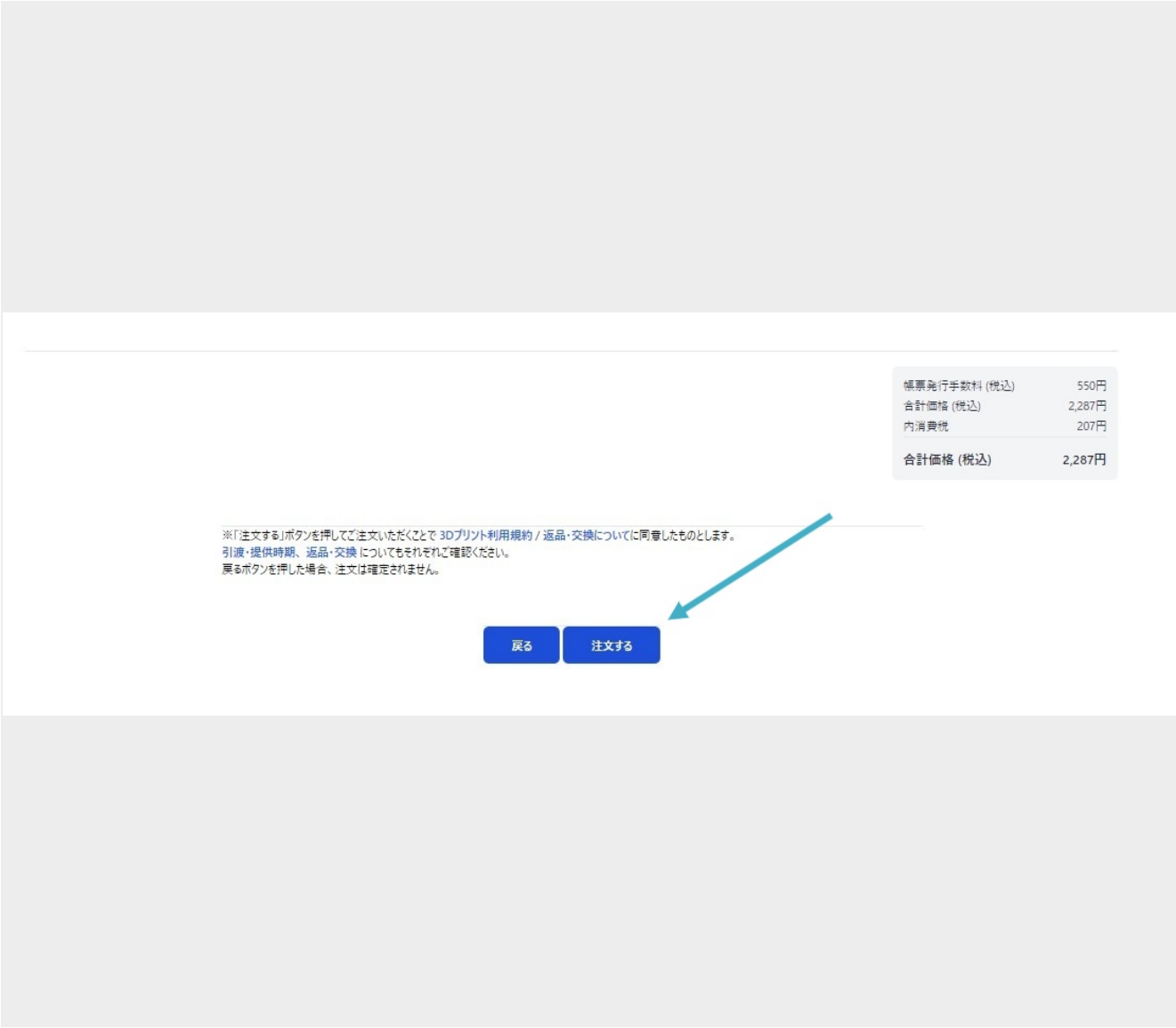
造形不良が発生した場合、即納できない可能性があります。その際は、当社よりご連絡させていただきます。

なにか不明な点や質問がございましたら、お気軽にお問い合わせください。

購入手続きに進む

注文内容を確認してから「購入手続きに進む」をクリックします。

19 注文しましょう。



「注文する」をクリックしましょう。

20 ご注文手続きが完了しましたメールを確認しましょう。

お客様からのご注文を受け付けましたので、ご連絡いたします。

会社名：株式会社 初めて
支社名：なし
お客様名：はじめて たろう

注文ID：120

注文詳細URL： 

注：このメールアドレスは通知専用です。

このメールに返信されても、返信内容の確認およびご返答ができません。
このメールには返信しないようお願いいたします。

メール「DMM.make 3Dプリント ご注文手続きが完了しました。」にご注文を受け付けた内容のメールが届きます。

ご注文手続き完了の後でも、再現が困難なご注文はキャンセルさせていただく場合がございます。

21 注文履歴一覧画面に移動しましょう。

DMM.make 3D PRINT 法人受発注サービス

法人 サービス TOP 3Dデータ アップロード マイ3Dデータ 一覧 **注文履歴 一覧** バスケット ログアウト

株式会社 初めて はじめて たらう 様

注文詳細

発注書ダウンロード

法人名

株式会社 初めて

支社名

部署名 1

部署名 2

担当者名 姓

たらう

担当者名 名

はじめて

メールアドレス

info@make.dmm.com

画面上部の「注文履歴一覧」をクリックしましょう。

22 注文一覧より注文した案件を確認しましょう。

DMM.make 3D PRINT 法人受発注サービス

法人 サービス TOP 3Dデータアップロード マイ3Dデータ一覧 注文履歴一覧 バスケット D2Dアラート

株式会社 初めてはじめてもらう様

注文一覧

検索オプション ▼

注文日時	注文ステータス	請求ステータス	法人ID	法人名	支社名	担当名称	担当名	注文番号	注文明細ID	領料ID	受注明細番号	受領7条	商品ID	商品名(7419条)	単位(MM³)	X(MM)	Y(MM)	Z(MM)	素材名	商品価格(円)	送料(商品価格(円))
2022-09-4 11:09:54	未請求		B0000000	株式会社 初めて		はじめて	たろろ	B00000000120			B00000000120		1377593	深型2 181	617.6069	14.06	14.06	10.0	PA120Wマフィナ : MFF	1,737	
2022-09-4 11:09:54	受注受付		B0000000	株式会社 初めて		はじめて	たろろ	B00000000120	B00000000001	1	B00000000120-B00000000001-1		1377593	深型2 181	617.6069	14.06	14.06	10.0	PA120Wマフィナ : MFF	1,737	

1件中 1 件目 から 1 件目 を表示中

1ページあたりの表示数: 15 30 60 120

DMM.make 3D PRINT 法人受発注サービス

法人 サービス TOP 3Dデータアップロード マイ3Dデータ一覧 注文履歴一覧 バスケット D2Dアラート

株式会社 初めてはじめてもらう様

注文一覧

検索オプション ▼

7条	商品ID	商品名(7419条)	単位(MM³)	X(MM)	Y(MM)	Z(MM)	素材名	商品価格(円)	送料(商品価格(円))	送料(円)	小計(送料(円))	領料(7419条)	内注書ID	全注書価格(円)	問い合わせ番号	出荷日	発注ステータス	請求ステータス	支払い条件	請求日	支払期日	
	1377593	深型2 181	617.6069	14.06	14.06	10.0	PA120Wマフィナ : MFF	1,737	1,737	0	1,737		350	207	2,287		未	未	未	月末締め翌月末支払		

1件中 1 件目 から 1 件目 を表示中

1ページあたりの表示数: 15 30 60 120

発注書ダウンロード

+ボタンでご注文の各明細が確認いただけます。

発注書も「発注書DLフラグ」のところでダウンロードできます。

23 納品書・請求書をダウンロードしよう。

注文 一覧

検索オプション ▼

小計金額(税抜)	振替発行手数料(税抜)	消費税	合計金額(税込)	問い合わせ番号	出荷日	発注書DLフラグ	納品書DLフラグ	請求書DLフラグ	支払い条件	請求日	支払期限	入金日
	500	7,540	82,950	000000000000000000	2023年6月13日	済	済	済	月末締の翌月末支払い	2023年6月13日	2023年7月31日	

1 件中 1 件目 から 1 件目 を表示中

1ページあたりの表示数: 15 30 60 120

< 1 >

商品の出荷が完了し、請求ステータスが請求済になると**納品書、請求書がダウンロード可能です。**
画面右側の各DLフラグよりダウンロードください。
納品書の商品同梱、請求書の郵送は行っておりません。

法人アカウントを登録しましょう。

法人会員 本登録

<https://biz.make.dmm.com/auth/register/>

ログインしましょう

法人 ログイン

<https://biz.make.dmm.com/auth/login/>

3Dデータを準備しましょう

3Dデータ(モデリング)のルール - DMM.make 3Dプリント

<https://make.dmm.com/print/datarules/>

選べる素材一覧 - DMM.make 3Dプリント

<https://make.dmm.com/print/material/>

注文しましょう。

DMM.make 3Dプリント利用規約 - DMM.com

https://terms.dmm.com/make_service/

__hstc=111199643.b36e1a8510df8472d11ceac89defc55a.1685326453295.1686562365781.1686569480789.9&__hssc=111199643.8.1686569480789&__hsfp=447888214&_gl=1*8ozk6a*rieSh3Ee_ga*MTk0NzMzMzgxMy4xNjg1MzI2NDUz*rieSh3Ee_ga_KQYE0DE5JW*MTY4NjU2OTQ3OS4xMi4xLjE2ODY1NzEyNzUuMC4wLjA.

特定商取引法に基づく表示 - DMM.com

<https://terms.dmm.com/commerce/>

__hstc=111199643.b36e1a8510df8472d11ceac89defc55a.1685326453295.1686562365781.1686569480789.9&__hssc=111199643.8.1686569480789&__hsfp=447888214&_gl=1*1iqnhoi*rieSh3Ee_ga*MTk0NzMzMzgxMy4xNjg1MzI2NDUz*rieSh3Ee_ga_KQYE0DE5JW*MTY4NjU2OTQ3OS4xMi4xLjE2ODY1NzE1NzIuMC4wLjA.#return_make